Tracer des carrés et des rectangles

O *Tracer une figure sur papier quadrillé*

1. <u>Complète les figures pour obtenir des carrés ou des rectangles, utilise la règle et l'équerre</u> :

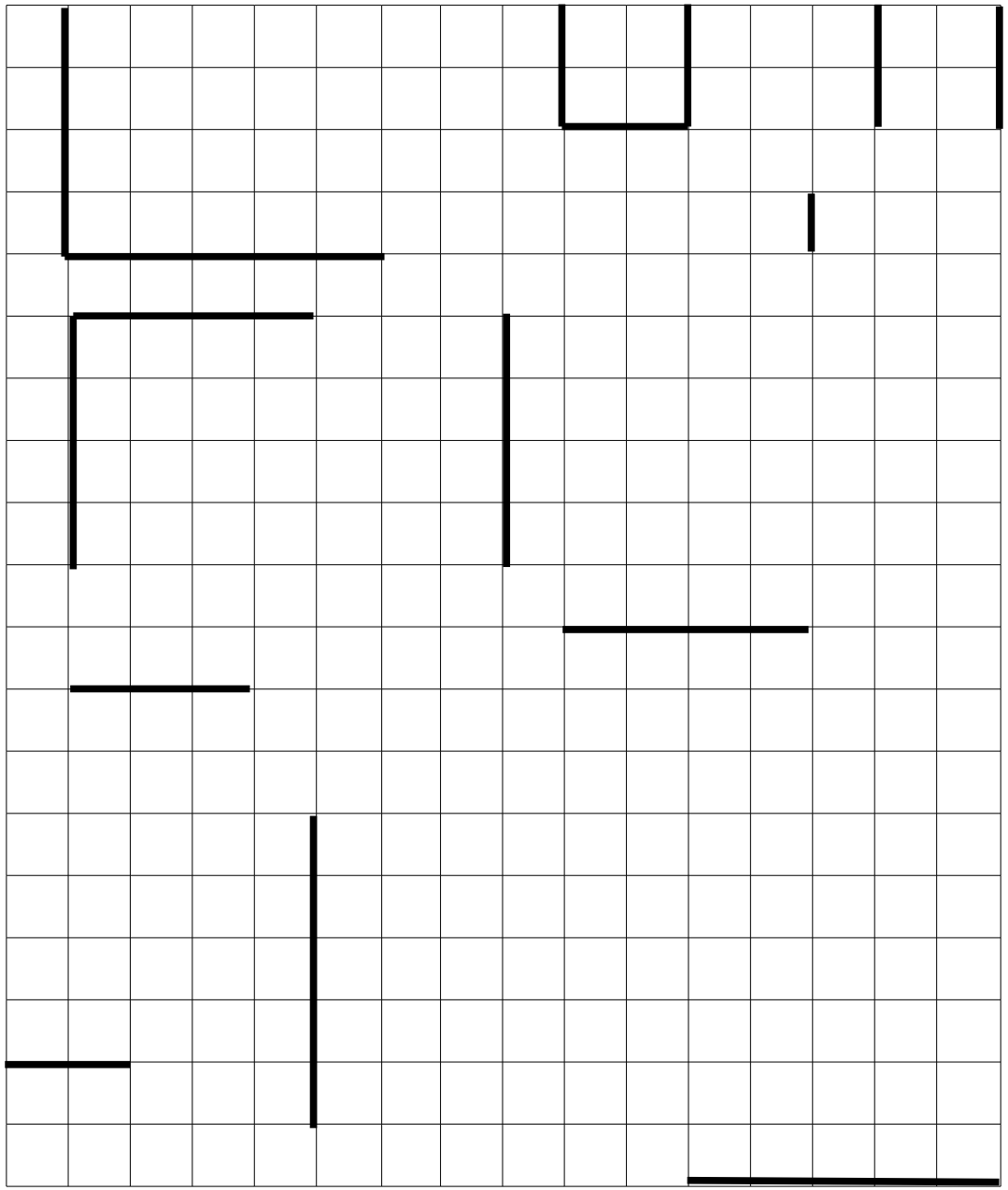

Colorie les carrés en vert et les rectangles en bleu.

2. <u>Trace dans ce quadrillage</u> :

- Un **carré** qui a pour côté 3 carreaux.
- Un **carré** qui a pour côté 5 carreaux.
- Un **rectangle** qui a pour longueur 4 carreaux et 3 pour la largeur.



3. <u>Trace dans ce quadrillage deux rectangles et deux carrés</u> :